

Додаток 1
до Національного положення (стандарту)
бухгалтерського обліку в державному секторі 101
«Подання фінансової звітності»

Дата (рік, місяць, число)
Таврійський національний
університет імені
Установа/бюджет В.І.Вернадського за ЄДРПОУ
Територія м. Київ за КОАТУУ
Організаційно-правова форма
господарювання Державна організація
(установа, заклад) за КОПФГ
220 Міністерство освіти і науки
Орган державного управління України за КОДУ
Вид економічної діяльності Вища освіта за КВЕД

КОДИ		
2018	1	01
	02070967	
	8039100000	
	425	
	11085	
	85.42	

Одиниця виміру: грн.
Періодичність: квартальна, річна

БАЛАНС
на 1 січня 2018 року

Форма № 1-дс

АКТИВ	Код рядка	На початок звітного періоду	На кінець звітного періоду
1	2	3	4
I. НЕФІНАНСОВІ АКТИВИ			
Основні засоби:	1000	9 570	27 550 283
первісна вартість	1001	9 570	103 776 502
знос	1002	-	76 226 219
Інвестиційна нерухомість	1010	-	-
первісна вартість	1011	-	-
знос	1012	-	-
Нематеріальні активи:	1020	-	-
первісна вартість	1021	-	-
накопичена амортизація	1022	-	-
Незавершені капітальні інвестиції	1030	-	-
Довгострокові біологічні активи	1040	-	-
первісна вартість	1041	-	-
накопичена амортизація	1042	-	-
Запаси	1050	11 934	14 886
Виробництво	1060	-	-
Поточні біологічні активи	1090	-	-
Усього за розділом I	1095	21 504	27 565 169
II ФІНАНСОВІ АКТИВИ			
Довгострокова дебіторська заборгованість	1100	-	-
Довгострокові фінансові інвестиції, у тому числі:	1110	-	-
цінні папери, крім акцій	1111	-	-
акції та інші форми участі в капіталі	1112	-	-
Поточна дебіторська заборгованість			
за розрахунками з бюджетом	1120	-	-
за розрахунками за товари, роботи, послуги	1125	-	-
за наданими кредитами	1130	-	-
за виданими авансами	1135	-	-
за розрахунками із соціального страхування	1140	-	-
за внутрішніми розрахунками	1145	-	-
інша поточна дебіторська заборгованість	1150	-	-
Поточні фінансові інвестиції	1155	-	-

ДЕРЖАВНОЇ КАШТАНКА
ТАВРІЙСЬКОГО
УНІВЕРСИТЕТУ
У М. КИЇВІ

25 СІЧ 2018

Грошові кошти та їх еквіваленти розпорядників бюджетних коштів та державних цільових фондів у:			
національній валюті, у тому числі в:	1160	360 413	2 899 924
касі	1161	-	-
казначействі	1162	360 413	2 899 924
установах банків	1163	-	-
іноземній валюті	1165	-	-
Кошти бюджетів та інших клієнтів на:			
єдиному казначейському рахунку	1170	-	-
рахунках в установах банків у тому числі:	1175	-	-
в національній валюті	1176	-	-
в іноземній валюті	1177	-	-
Інші фінансові активи	1180	-	-
Усього за розділом II	1195	360 413	2 899 924
III ВИТРАТИ МАЙБУТНІХ ПЕРІОДІВ	1200	-	-
БАЛАНС	1300	381 917	30 465 093
ПАСИВ	Код рядка	На початок звітного періоду	На кінець звітного періоду
I	2	3	4
I. АСНИЙ КАПІТАЛ ТА ФІНАНСОВИЙ РЕЗУЛЬТАТ			
Внесений капітал	1400	9 570	103 776 502
Капітал у дооцінках	1410	-	-
Фінансовий результат	1420	372 347	-73 311 409
Капітал у підприємствах	1430	-	-
Резерви	1440	-	-
Цільове фінансування	1450	-	-
Усього за розділом I	1495	381 917	30 465 093
II. ЗОБОВ'ЯЗАННЯ			
Довгострокові зобов'язання:			
за цінними паперами	1500	-	-
за кредитами	1510	-	-
інші довгострокові зобов'язання	1520	-	-
Поточна заборгованість за довгостроковими зобов'язаннями	1530	-	-
Поточні зобов'язання:			
за платежами до бюджету	1540	-	-
розрахунками за товари, роботи, послуги	1545	-	-
за кредитами	1550	-	-
за одержаними авансами	1555	-	-
за розрахунками з оплати праці	1560	-	-
за розрахунками із соціального страхування	1565	-	-
за внутрішніми розрахунками	1570	-	-
інші поточні зобов'язання, з них:	1575	-	-
за цінними паперами	1585	-	-
Усього за розділом II	1595	-	-
III. ЗАБЕЗПЕЧЕННЯ	1600	-	-
IV. ДОХОДИ МАЙБУТНІХ ПЕРІОДІВ	1700	-	-
БАЛАНС	1800	381 917	30 465 093

Керівник (посадова особа)

Головний бухгалтер (спеціаліст,
на якого покладено виконання
обов'язків бухгалтерської служби)



Казарін В.П.

(ініціали та прізвище)

Чуб Л.М.

(ініціали та прізвище)

Звіт
про отримані та використані асигнування (форма № Ід1)
станом на 31 січня 2018 р.

Установа **00274** Таврійський національний університет імені В.І.Вернадського

Територія **м.Київ**

Організаційно-правова форма господарювання **Державна організація**

Код та назва відомчої класифікації видатків та кредитування державного бюджету **220** Міністерство освіти і науки України

Код та назва типової відомчої класифікації видатків та кредитування місцевих бюджетів

Періодичність: місячна, квартальна, річна

Одиниця виміру: грн коп.

	Коди
за ЄДРПОУ	02070967
за КОАТУУ	8039100000
за КОПФГ	425

№ З/П	КПКВ	КЕКВ	Затверджено кошторисом на відповідний період	Сума отриманих асигнувань	Використані асигнування	Залишок невикористаних асигнувань
1	2	3	4	5	6	7
-	2201160	2111	12 763 890,00	12 769 890,00	12 761 910,14	7 979,86
-	2201160	2120	2 850 510,00	2 850 510,00	2 845 447,98	5 062,02
-	2201160	2210	19 060,00	19 060,00	19 055,50	4,50
-	2201160	2230	536 919,00	536 919,00	536 919,00	-
-	2201160	2240	182 601,00	182 601,00	180 016,55	2 584,45
-	2201160	2271	964 600,00	964 600,00	883 512,31	81 087,69
-	2201160	2272	212 540,00	212 540,00	212 248,36	291,64
-	2201160	2273	726 400,00	726 400,00	725 993,49	406,51
-	2201160	27300	88 040,00	88 040,00	76 204,00	11 836,00
-	Разом по КПКВ	-	18 344 560,00	18 350 560,00	18 241 307,33	109 252,67
-	2201190	2720	5 519 000,00	5 519 000,00	5 518 968,10	31,90
-	2201040	2111	138 000,00	138 000,00	138 000,00	-
-	2201040	2120	30 403,00	30 403,00	30 403,00	-
-	2201040	2210	3 997,00	3 997,00	3 997,00	-
-	2201040	2240	2 500,00	2 500,00	2 500,00	-
-	2201040	2271	10 800,00	10 800,00	10 800,00	-
-	2201040	2272	1 100,00	1 100,00	1 100,00	-
-	2201040	2273	13 200,00	13 200,00	13 200,00	-
-	Разом по КПКВ	-	5 719 000,00	5 719 000,00	5 718 968,10	31,90
-	Всього по КПКВ	-	24 063 560,00	24 069 560,00	23 960 275,43	109 284,57

В.о.ректора

Головний бухгалтер
30 січня 2018 р.



Казарін Володимир Павлович

Чуб Людмила Миколаївна

Установа/бюджет
Територія
Організаційно-правова форма господарювання
Орган державного управління
Вид економічної діяльності
Одиниця виміру: грн.
Періодичність: квартальна, річна

Дата (рік, місяць, число)
Таврійський національний університет імені В.І.Вернадського за ЄДРПОУ
м. Київ за КОАТУУ
Державна організація (установа, заклад) за КОПФГ
220 Міністерство освіти і науки України за КОДУ
Вища освіта за КВЕД

КОДН		
2018	1	01
		02070967
		8039100000
		425
		11085
		85.42

ЗВІТ ПРО ФІНАНСОВІ РЕЗУЛЬТАТИ
за 2017 рік
I. ФІНАНСОВИЙ РЕЗУЛЬТАТ ДІЯЛЬНОСТІ

Форма № 2-дс


Стаття	Код рядка	За звітний період	За аналогічний період попереднього року
1	2	3	4
ДОХОДИ			
Доходи від обмінних операцій			
Бюджетні асигнування	2010	18 441 307	-
Доходи від надання послуг (виконання робіт)	2020	14 485 239	-
Доходи від продажу активів	2030	-	-
Фінансові доходи	2040	-	-
Інші доходи від обмінних операцій	2050	-	-
Усього доходів від обмінних операцій	2080	32 926 546	-
Доходи від необмінних операцій			
Податкові надходження	2090	-	-
Неподаткові надходження	2100	-	-
Трансферти	2110	-	-
Надходження до державних цільових фондів	2120	-	-
Інші доходи від необмінних операцій	2130	5 520 068	-
Усього доходів від необмінних операцій	2170	5 520 068	-
Усього доходів	2200	38 446 614	-

БЛОК РАХУНКІВ
СЛУЖБИ УКРАЇНСЬКОЇ
УМ ФІНАНСІВ
25 СІЧ 2018

ВИТРАТИ			
Витрати за обмінними операціями			
Витрати на виконання бюджетних програм	2210	18 441 307	-
Витрати на виготовлення продукції (надання послуг, виконання робіт)	2220	13 530 603	-
Витрати з продажу активів	2230	-	-
Фінансові витрати	2240	-	-
Інші витрати за обмінними операціями	2250	403 189	-
Усього витрат за обмінними операціями	2290	32 375 099	-
Витрати за необмінними операціями			
Трансферти	2300	-	-
Інші витрати за необмінними операціями	2310	5 518 968	-
Усього витрати за необмінними операціями	2340	5 518 968	-
Усього витрат	2380	37 894 067	-
Профіцит/дефіцит за звітний період	2390	552 547	-

II. ВИДАТКИ БЮДЖЕТУ (КОШТОРИСУ) ЗА ФУНКЦІОНАЛЬНОЮ КЛАСИФІКАЦІЄЮ ВИДАТКІВ ТА КРЕДИТУВАННЯ БЮДЖЕТУ

Найменування показника	Код рядка	За звітний період	За аналогічний період попереднього року
1	2	3	4
Загальнодержавні функції	2420	-	-
Оборона	2430	-	-
Громадський порядок, безпека та судова влада	2440	-	-
Економічна діяльність	2450	-	-
Охорона навколишнього природного середовища	2460	-	-
Житлово-комунальне господарство	2470	-	-
Охорона здоров'я	2480	-	-
Духовний та фізичний розвиток	2490	-	-
Освіта	2500	37 894 067	-
Соціальний захист та соціальне забезпечення	2510	-	-
УСЬОГО:	2520	37 894 067	-



25 СІЧ 2018

III. ВИКОНАННЯ БЮДЖЕТУ (КОШТОРИСУ)

Статті	Код рядка	Загальний фонд				Спеціальний фонд			
		план на рік	план на звітний період з урахуванням змін	фактична сума виконання за звітний період	різниця (графа 5 мінус графа 4)	план на рік	план на звітний період з урахуванням змін	фактична сума виконання за звітний період	різниця (графа 9 мінус графа 8)
1	2	3	4	5	6	7	8	9	10
ДОХОДИ									
Податкові надходження	2530	-	-	-	-	-	-	-	-
Неподаткові надходження	2540	-	-	-	-	-	-	-	-
Доходи від власності та підприємницької діяльності	2541	-	-	-	-	-	-	-	-
Адміністративні збори та платежі, доходи від некомерційної господарської діяльності	2542	-	-	-	-	-	-	-	-
Інші неподаткові надходження	2543	-	-	-	-	-	-	-	-
Власні надходження бюджетних установ	2544	-	-	-	-	-	-	-	-
Доходи від операцій з капіталом	2550	-	-	-	-	-	-	-	-
Офіційні трансферти, з них:	2560	-	-	-	-	-	-	-	-
від органів державного управління	2561	-	-	-	-	-	-	-	-
Цільові фонди	2570	-	-	-	-	-	-	-	-
Надходження державних цільових фондів	2580	-	-	-	-	-	-	-	-
Надходження Пенсійного фонду України	2581	-	-	-	-	-	-	-	-
Надходження Фонду загальнообов'язкового державного соціального страхування України на випадок	2582	-	-	-	-	-	-	-	-
Надходження Фонду соціального страхування України	2583	-	-	-	-	-	-	-	-
Інші надходження	2590	-	-	-	-	-	-	-	-
Усього доходів	2600	-	-	-	-	-	-	-	-
ВИТРАТИ									
Оплата праці і зарахування на заробітну плату	2610	-	-	-	-	-	-	-	-
Використання товарів і послуг	2620	-	-	-	-	-	-	-	-
Обслуговування боргових зобов'язань	2630	-	-	-	-	-	-	-	-
Поточні трансферти, з них:	2640	-	-	-	-	-	-	-	-
органам державного управління інших рівнів	2641	-	-	-	-	-	-	-	-
Соціальне забезпечення	2650	-	-	-	-	-	-	-	-
Інші поточні видатки	2660	-	-	-	-	-	-	-	-
Нерозподілені видатки	2670	-	-	-	-	-	-	-	-
Придбання основного капіталу	2680	-	-	-	-	-	-	-	-
Капітальні трансферти, з них:	2690	-	-	-	-	-	-	-	-
органам державного управління інших рівнів	2691	-	-	-	-	-	-	-	-
Внутрішнє кредитування	2700	-	-	-	-	-	-	-	-
Зовнішнє кредитування	2710	-	-	-	-	-	-	-	-
Усього витрат	2780	-	-	-	-	-	-	-	-
Профіцит/дефіцит за звітний період	2790	-	-	-	-	-	-	-	-

ДЕРЖАВНИЙ ЗАКАЗНИК
 СЛУЖБИ
 25 січ 2009

IV ЕЛЕМЕНТИ ВИТРАТ ЗА ОБМІННИМИ ОПЕРАЦІЯМИ

Стаття	Код рядка	За звітний період	За аналогічний період попереднього року
1	2	3	4
Витрати на оплату праці	2820	22 285 381	-
Відрахування на соціальні заходи	2830	5 017 184	-
Матеріальні витрати	2840	4 297 352	-
Амортизація	2850	371 993	-
Інші витрати	2860	403 189	-
Усього	2890	32 375 099	-

32 375 099

Керівник (посадова особа)



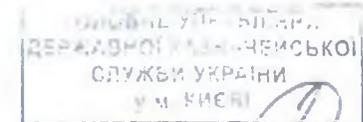
Головний бухгалтер (спеціаліст,
на якого покладено виконання
обов'язків бухгалтерської служби)

Казарін В.П.

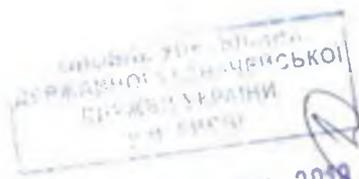
(ініціали та прізвище)

Чуб Л.М.

(ініціали та прізвище)



25 СІЧ 2018



Додаток 3
до Національного положення (стандарту) бухгалтерського обліку в державному секторі 101 «Подання фінансової звітності»

Дата (рік, місяць, число)
25 СІЧ 2018

Установа/бюджет
Територія
Організаційно-правова форма господарювання
Орган державного управління
Вид економічної діяльності
Одиниця виміру гри
Періодичність річна

Таврійський національний університет імені
В.І.Вернадського м ЄДРПОУ
м Київ м КОАТУУ
Державна організація (установа, заклад) м КОПФ
220 Міністерство освіти і науки України м КОДУ
Вища освіта м КВЕД

КОДН		
2018	I	01
		02070967
		8039100000
		425
		11085
		85.42

ЗВІТ ПРО РУХ ГРОШОВИХ КОШТІВ
за 2017 рік

Форма № 3-дс

Стаття	Код рядка	За звітний період	За аналогічний період попереднього
1	2	3	4
I. Рух коштів у результаті операційної діяльності			
Надходження від обмінних операцій:			
бюджетні асигнування	3000	18 441 307	-
надходження від надання послуг (виконання робіт)	3005	14 493 871	-
надходження від продажу активів	3010	-	-
інші надходження від обмінних операцій	3015	-	-
Надходження від необмінних операцій:			
податкові надходження	3020	-	-
неподаткові надходження	3025	-	-
трансферти, з них:	3030	-	-
кошти трансфертів, отримані від органів державного управління	3031	-	-
надходження до державних цільових фондів	3040	-	-
інші надходження від необмінних операцій	3045	5 520 068	-
Інші надходження	3090	1 161 498	-
Усього надходжень від операційної діяльності	3095	39 616 744	-
Витрати за обмінними операціями:			
витрати на виконання бюджетних програм	3100	18 441 307	-
витрати на виготовлення продукції (надання послуг, виконання робіт)	3110	13 161 562	-
витрати з продажу активів	3115	-	-
інші витрати за обмінними операціями	3120	403 189	-
Витрати за необмінними операціями:			
трансферти, з них:	3125	-	-
кошти трансфертів органам державного управління інших рівнів	3126	-	-
інші витрати за необмінними операціями	3130	5 518 968	-
Інші витрати	3180	1 161 498	-
Усього витрат від операційної діяльності	3190	38 686 524	-
Чистий рух коштів від операційної діяльності	3195	930 220	-
II. Рух коштів у результаті інвестиційної діяльності			
Надходження від продажу:			
фінансових інвестицій	3200	-	-
основних засобів	3205	-	-
інвестиційної нерухомості	3210	-	-
нематеріальних активів	3215	-	-
нзавершених капітальних інвестицій	3220	-	-
довгострокових біологічних активів	3225	-	-
Надходження цільового фінансування	3230	-	-
Інші надходження	3235	-	-
Усього надходжень від інвестиційної діяльності	3240	-	-
Витрати на придбання:			
фінансових інвестицій	3245	-	-
основних засобів	3250	-	-
інвестиційної нерухомості	3255	-	-
нематеріальних активів	3260	-	-
нзавершених капітальних інвестицій	3265	-	-
довгострокових біологічних активів	3270	-	-
Інші витрати	3285	-	-
Усього витрат від інвестиційної діяльності	3290	-	-
Чистий рух коштів від інвестиційної діяльності	3295	-	-
III. Рух коштів у результаті фінансової діяльності			
Надходження від:			
повернення кредитів	3300	-	-
отримання позик	3305	-	-

отримання відсотків (роялті)	3310		-
Інші надходження	3340		-
Усього надходжень від фінансової діяльності	3345		-
Витрати на:			
надання кредитів	3350		-
погашення позик	3355		-
сплату відсотків	3360		-
Інші витрати	3380	25 СІЧ 2018	-
Коригування	3385		-
Усього витрат від фінансової діяльності	3390		-
Чистий рух коштів від фінансової діяльності	3395		-
Чистий рух коштів за звітний період	3400	930 220	-
Залишок коштів на початок року	3405	360 413	-
Залишок коштів отриманий	3410	1 641 053	-
Залишок коштів перерахований	3415	31 762	-
Вплив зміни валютних курсів на залишок коштів	3420	-	-
Залишок коштів на кінець року	3425	2 899 924	-

* Надходження в натуральній формі

* Витрати в натуральній формі

Керівник (посадова особа)

Головний бухгалтер (спеціаліст, на якого покладено виконання обов'язків бухгалтерської служби)



Казарін В.П.

Чуб Л.М.

Установа/бюджет

Таврійський національний університет імені В.І.Вернадського

Територія

м. Київ

Організаційно-правова форма господарювання

Державна організація (установа, заклад)

Орган державного управління

Міністерство освіти та науки України

Вид економічної діяльності

Вища освіта

Одиниця виміру: грн.

Періодичність: річна

Дата (рік, місяць, число)

за ЄДРПОУ

за КОАТУУ

за КОПФГ

за КОДУ

за КВЕД

2018	КОД	
	1	01
	02070967	
	8039100000	
	425	
	11085	
	85.42	

ЗВІТ ПРО ВЛАСНИЙ КАПІТАЛ
за 2017 рік

Форма N 4-дс

Стаття	Код рядка	Внесений капітал	Капітал у дооцінках	Фінансовий результат	Капітал у підприємствах	Резерви	Цільове фінансування	Разом
1	2	3	4	5	6	7	8	9
Залишок на початок року	4000	9 570	-	372 347	-	-	-	381 917
Коригування:								
Зміна облікової політики	4010	-	-	-	-	-	-	-
Виправлення помилок	4020	-	-	-	-	-	-	-
Інші зміни	4030	-	-	-	-	-	-	-
Скоригований залишок на початок року	4090	-	-	-	-	-	-	-
Переоцінка активів:								
Дооцінка (уцінка) основних засобів	4100	-	-	-	-	-	-	-
Дооцінка (уцінка) незавершених капітальних інвестицій	4110	-	-	-	-	-	-	-
Дооцінка (уцінка) нематеріальних активів	4120	-	-	-	-	-	-	-
Дооцінка (уцінка) довгострокових біологічних активів	4130	-	-	-	-	-	-	-
Профіцит/дефіцит за звітний період	4200	-	-	552 547	-	-	-	552 547
Збільшення капіталу в підприємствах	4210	-	-	-	-	-	-	-
Зменшення капіталу в підприємствах	4220	-	-	-	-	-	-	-
Інші зміни в капіталі	4290	103 766 932	-	-74 236 303	-	-	-	29 530 629
Разом змін в капіталі	4300	103 766 932	-	-73 683 756	-	-	-	30 083 176
Залишок на кінець року	4310	103 776 502	-	-73 311 409	-	-	-	30 465 093

Керівник (посадова особа)

Казарін В.П.

(ініціали та прізвище)

Головний бухгалтер (спеціаліст, на якого покладено виконання обов'язків бухгалтерської служби)

Чуб Л.М.

(ініціали та прізвище)



(підпис)

Суб'єкт бухгалтерського обліку в державному секторі/бюджет
Територія
Організаційно-правова форма господарювання
Орган державного управління
Вид економічної діяльності
Одиниця виміру гри
Періодичність речка

Таврійський національний університет імені В.І.Вернадського
м. Київ
Державна організація (установа, заклад)
220 Міністерство освіти і науки України
Вища освіта

Дата (рік, місяць, число)

за ЄДРІОУ
за КОАТУУ
за КОПФГ
за КОДУ
за КВЕД

КОДИ		
2018	1	01
02070967		
8039100000		
425		
11085		
85.42		

ПРИМІТКИ ДО РІЧНОЇ ФІНАНСОВОЇ ЗВІТНОСТІ
за 2017 рік

Форма № 5-дс

I. Основні засоби

Групи основних засобів	Код рядка	Залишок на початок року		Переоцінка (дооцінка +, уцінка -)		Вибуття за звітний рік		Надійшло за рік		Зменшення/відновлення корисності	Парахована амортиція за звітний рік	Інші зміни за рік		Залишок на кінець року		Діапазон корисного використання	
		первісна (переоцінена) вартість	знос	первісної (переоціненої) вартості	зносу	первісна (переоцінена) вартість	накопичена амортизація	первісна (переоцінена) вартість	знос			первісна (переоціненої) вартості	знос	первісна (переоцінена) вартість	знос	від	до
1	2	3	4	5	6	7	8	9	10	11	12	13	14	15	16	17	18
Інвестиційна нерухомість	010	-	-	-	-	-	-	-	-	-	-	-	-	-	-	-	-
Земельні ділянки	020	-	-	-	-	-	-	6 970 497	-	-	-	-	-	6 970 497	-	-	-
Капітальні витрати на поліпшення земель	030	-	-	-	-	-	-	-	-	-	-	-	-	-	-	-	-
Будівлі, споруди та передавальні пристрої	040	-	-	-	-	-	-	90 474 163	72 584 682	-	359 969	-	-	90 474 163	72 944 651	20	50
Машини та обладнання	050	-	-	-	-	-	-	1 491 396	1 416 989	-	7 465	-	-	1 491 396	1 424 454	10	15
Транспортні засоби	060	-	-	-	-	-	-	144 030	144 030	-	-	-	-	144 030	144 030	7	10
Інструменти, прилади, інвентар	070	6 941	-	-	-	-	-	560 983	512 425	-	4 511	-	-	567 924	516 936	5	10
Тварини та багаторічні насадження	080	-	-	-	-	-	-	4 680	3 495	-	48	-	-	4 680	3 543	25	25
Інші основні засоби	090	-	-	-	-	-	-	-	-	-	-	-	-	-	-	-	-
Музейні фонди	100	-	-	-	-	-	-	-	-	-	-	-	-	-	-	-	-
Бібліотечні фонди	110	-	-	-	-	-	-	2 064 998	-	-	-	-	-	2 064 998	-	-	-
Малоцінні необоротні матеріальні активи	120	2 629	-	-	-	-	-	1 821 454	987 616	-	-	-	-	1 824 083	987 616	-	-
Близня, постільні речі, одяг та взуття	130	-	-	-	-	-	-	234 731	204 989	-	-	-	-	234 731	204 989	-	-
Інвентарна тара	140	-	-	-	-	-	-	-	-	-	-	-	-	-	-	-	-
Необоротні матеріальні активи спеціального призначення	150	-	-	-	-	-	-	-	-	-	-	-	-	-	-	-	-
Природні ресурси	160	-	-	-	-	-	-	-	-	-	-	-	-	-	-	-	-
Інші необоротні матеріальні активи	170	-	-	-	-	-	-	-	-	-	-	-	-	-	-	-	-
Разом	180	9570	0	0	0	0	0	103766932	75854226	0	371993	0	0	103776502	76226219	67	110

З рядка 180 графа 7

Вартість основних засобів, які вибули внаслідок:
- безоплатної передачі (внутрішньомісця передача)
- продажу
- крадіжки, нестачі
- списання, як непридатні

(181) _____
(182) _____
(183) _____
(184) _____

З рядка 180 графа 9

збільшення вартості основних засобів в результаті:
- придбання

(185) _____ 39686

- реконструкції, добудови, доведення,
- безкоштовного отримання за операціями внутрішньої
- отримання благодійних грантів, дарунків

(186) _____
 (187) _____
 (188) _____

З рядка 180 графа 15

вартість основних засобів, щодо яких існують передбачені чинним законодавством обмеження права власності, користування та розпорядження

(189) _____

залишкова вартість основних засобів, що тимчасово не використовуються (консервація, реконструкція тощо)

(190) _____

вартість повністю амортизованих основних засобів, які продовжують використовуватись

(191) _____

вартість основних засобів, які утримуються для продажу, передачі без оплати

(192) _____

вартість безоплатно отриманих основних засобів (крім внутрішньої передачі)

(193) _____

З рядка 180 графа 16

знос основних засобів, щодо яких існують обмеження права власності, користування та розпорядження

(194) _____

II. Нематеріальні активи

Групи нематеріальні активи	Код рядка	Залишок на початок року		Переоцінка (дооцінка +, уцінка -)		Вибуття за звітний рік		Надійшло за рік		Зменшення/відновлення корисності за рік	Нараховано амортизацію у звітному році	Інші зміни за рік		Залишок на кінець року		Діапазон корисного використан-ня	
		первісна (переоцінена) вартість	накопичена амортизація	первісна вартість	накопиченої амортизації	первісна (переоцінена) вартість	накопичена амортизація	первісна (переоцінена) вартість	накопичена амортизація			первісна (переоцінена) вартість	накопиченої амортизації	первісна (переоцінена) вартість	накопиченої амортизації	від	до
1	2	3	4	5	6	7	8	9	10	11	12	13	14	15	16	17	18
Авторське та суміжні з ним права	200	-	-	-	-	-	-	-	-	-	-	-	-	-	-	-	-
Права користування природними ресурсами	210	-	-	-	-	-	-	-	-	-	-	-	-	-	-	-	-
Права на знаки для товарів і послуг	220	-	-	-	-	-	-	-	-	-	-	-	-	-	-	-	-
Права користування майном	230	-	-	-	-	-	-	-	-	-	-	-	-	-	-	-	-
Права на об'єкти промислової власності	240	-	-	-	-	-	-	-	-	-	-	-	-	-	-	-	-
Інші нематеріальні активи	250	-	-	-	-	-	-	-	-	-	-	-	-	-	-	-	-
Разом	260	-	-	-	-	-	-	-	-	-	-	-	-	-	-	-	-

З рядка 260 графа 15

вартість безоплатно отриманих нематеріальних активів

(261) _____

вартість нематеріальних активів, щодо яких існує обмеження права власності

(262) _____

вартість оформлених у заставу нематеріальних активів

(263) _____

вартість нематеріального активу з невизначеним строком корисності використання

(264) _____

З рядка 260 графа 16

накопичена амортизація нематеріальних активів, щодо яких існує обмеження права власності

(265) _____

накопичена амортизація переданих у заставу нематеріальних активів

(266) _____

III. Капітальні інвестиції

Найменування показника	Код рядка	На початок року	За рік	На кінець року
1	2	3	4	5
Капітальні інвестиції в основні засоби	300	-	-	-
Капітальні інвестиції в інші необоротні матеріальні активи	310	-	-	-
Капітальні інвестиції в нематеріальні активи	320	-	-	-
Капітальні інвестиції в довгострокові біологічні активи	330	-	-	-
Капітальні інвестиції в необоротні активи	340	-	-	-
Разом	350	-	-	-

З рядка 350 графа 5

Загальна сума витрат на дослідження та розробку, що включена до складу витрат звітного періоду

(351) _____

IV. Виробничі запаси

Найменування показника	Код рядка	Надходження за рік	Вибуття		Балансова вартість на кінець року	Зміна вартості на	
			всього	з них витрачено на потреби установи		збільшення до чистої вартості реалізації [1]	уцінка
1	2	3	4	5	6	7	8
Продукти харчування	360	536 919	536 919	536 919	-	-	-
Медикаменти та перев'язувальні матеріали	370	-	-	-	-	-	-
Будівельні матеріали	380	-	-	-	-	-	-
Пально-мастильні матеріали	390	-	-	-	-	-	-
Запасні частини	400	-	-	-	-	-	-
Тара	410	-	-	-	-	-	-
Сировина і матеріали	420	-	-	-	-	-	-
Інші виробничі запаси	430	-	-	-	-	-	-
Готова продукція	440	-	-	-	-	-	-
Нецінні та швидкозношувані предмети	450	284 953	282 001	282 001	14 886	-	-
Державні матеріальні резерви та запаси	460	-	-	-	-	-	-
Активи для розподілу, передачі, продажу	470	-	-	-	-	-	-
Інші нефінансові активи	480	-	-	-	-	-	-
Незавершене виробництво запасів	490	-	-	-	-	-	-
Разом	500	821 872	818 920	818 920	14 886	-	-

З рядка 500 графа 6 Балансова вартість запасів:

оформлених в заставу	(501)	
переданих на комісію	(502)	
переданих у переробку	(503)	
відображених за чистою вартістю реалізації	(504)	
відображених за відновлювальною вартістю	(505)	

[1] Визначається за п. 5 розділу III Національного положення (стандарту) бухгалтерського обліку в державному секторі 123 «Запаси»

V. Фінансові інвестиції

Найменування показника	Код рядка	За рік		Залишок на кінець року	
		довгострокові	поточні	довгострокові	поточні
1	2	3	4	5	6
Акції	530	-	-	-	-
Цінні папери (крім акцій)	540	-	-	-	-
Капітал підприємств	550	-	-	-	-
Векселі одержані	560	-	-	-	-
Інші фінансові інвестиції	570	-	-	-	-
Разом:	580	-	-	-	-

З рядка 580 графа 3

Втрати від зменшення корисності/доходи від відновлення корисності протягом року

(581) _____

З рядка 1110 графи 4 Балансу

Довгострокові фінансові інвестиції відображені:

за собівартістю (582) _____

за амортизованою собівартістю (583) _____

перелік підприємств, що належать до сфери управління (584):

Найменування суб'єкта господарювання	ЄДРПОУ	Розмір частки в капіталі таких підприємств (%)
-	-	-
-	-	-

учасники спільної діяльності наводять таку інформацію (585):

Перелік суб'єктів, з якими укладено договір про спільну діяльність			Сума активів, переданих до спільної діяльності	Сума всіх зобов'язань, взятих для проведення спільної діяльності	Сума доходів і витрат спільної діяльності	Інформація про оператора спільної діяльності
Найменування суб'єкта господарювання	ЄДРПОУ	Строк дії договору				
1	2	3	4	5	6	7
-	-	-	-	-	-	-
-	-	-	-	-	-	-

З рядка 1155 графи 4 Балансу

Поточні фінансові інвестиції відображені:

за собівартістю

(586) _____

за амортизованою собівартістю

(587) _____

перелік підприємств, що належать до сфери управління (588):

Найменування суб'єкта господарювання	ЄДРПОУ	Розмір частки в капіталі таких підприємств (%)
-	-	-
-	-	-

учасники спільної діяльності наводять таку інформацію (589):

Перелік суб'єктів, з якими укладено договір про спільну діяльність			Сума активів, переданих до спільної діяльності	Сума всіх зобов'язань, взятих для проведення спільної діяльності	Сума доходів і витрат спільної діяльності	Інформація про оператора спільної діяльності
Найменування суб'єкта господарювання	ЄДРПОУ	Строк дії договору				
1	2	3	4	5	6	7
-	-	-	-	-	-	-
-	-	-	-	-	-	-

VI. Зобов'язання

Групи зобов'язань	Код рядка	Усього на початок року	Усього на кінець року	У т. ч. за строками	
				до 12 місяців	більше 12 місяців
1	2	3	4	5	6
Довгострокові	600	-	-	-	-
Поточні	610	-	-	-	-
Доходи майбутніх періодів	620	-	-	-	-

VII. Дебіторська заборгованість

Найменування показника	Код рядка	Всього на кінець року	у т.ч. по строках погашення		
			до 12 місяців	від 12 до 18 місяців	від 18 до 36 місяців
1	2	3	4	5	6
Довгострокова дебіторська заборгованість	650	-	-	-	-
Поточна дебіторська заборгованість	660	-	-	-	-

Списано у звітному році безнадійної дебіторської заборгованості (661) _____

Прострочена дебіторська заборгованість _____ (662) _____

з неї:

матеріали передано до суду, ведеться позовна робота

винесено рішення суду, виконавче провадження

проти дебітора порушено справу про банкрутство:

заборгованість заявлена та визнана

заборгованість заявлена та не визнана

заборгованість не заявлена

стосовно дебітора проведено державну реєстрацію припинення юридичної особи в

результаті ліквідації

VIII. Доходи та витрати

Найменування показника	Код рядка	За рік
1	2	3
Доходи – усього	760	38 446 614
у тому числі:		
від обмінних операцій:		
бюджетні асигнування	770	18 441 307
надання послуг	780	14 485 239
продаж	790	-
операцій з капіталом	800	-
продаж нерухомого майна	810	-
відсотки	820	-
роялті	830	-
дивіденди	840	-
інші доходи від обмінних операцій	850	-
у тому числі:		
курсова різниця	851	-
дооцінка активів в межах суми попередньої уцінки	852	-
відновлення корисності активів	853	-
від необмінних операцій:		
податкові надходження	860	-
неподаткові надходження	870	5 518 968
трансферти	880	-
гранти та дарунки	890	1 100
надходження до державних цільових фондів	900	-
списаних зобов'язань, що не підлягають погашенню	910	-
Витрати - всього	920	37 894 067
у тому числі:		
інші витрати за обмінними операціями	930	403 189
з них:		
курсова різниця	931	-
витрати, пов'язані з реалізацією активів	932	-
уцінка активів	933	-
втрати від зменшення корисності активів	934	-
інші витрати за необмінними операціями	940	5 518 968
з них:		
витрати, пов'язані з передачею активів, що передають суб'єкти державного сектору суб'єктам господарювання, фізичним особам та іншим суб'єктам державного сектору для виконання цільових заходів	941	-
неповернення депозитів	942	-

Сума отриманих активів, робіт (послуг) у натуральній формі

(950)

Сума витрат, визнаних у зв'язку з недоотриманням раніше визнаних доходів

(960)

IX. Нестачі і втрати грошових коштів і матеріальних цінностей

Найменування показника	Код рядка	Сума
1	2	3
Недостачі та крадіжки грошових коштів і матеріальних цінностей на початок звітного року	970	-
Встановлено недостач та крадіжок грошових коштів і матеріальних цінностей протягом звітного року – усього	980	-
з них: віднесено на винних осіб	981	-
Списано недостачі в межах природного убутку	990	-
Списано недостачі, винні особи за якими не встановлені	1000	-
Стягнуто з винних осіб	1010	-
Списано за висновками слідчих органів	1020	-
Недостачі та крадіжки грошових коштів і матеріальних цінностей на кінець звітного року	1030	-
у тому числі: віднесених на винних осіб	1031	-
справи знаходяться в слідчих органах (винні особи не встановлені)	1032	-

X. Будівельні контракти

Найменування показника	Код рядка	Сума
1	2	3
Дохід за будівельними контрактами за звітний рік	1050	-
Загальна сума за незавершеними будівельними контрактами	1060	-
Загальна сума зазначених витрат і визнаного дефіциту на дату балансу	1070	-
Сума отриманих авансів за будівельними контрактами на дату балансу	1080	-
Вартість виконаних субпідрядних робіт	1090	-
Сума проміжних рахунків, яка несплачена	1100	-
Сума валової заборгованості замовників на дату балансу	1110	-
Сума валової заборгованості замовникам на дату балансу	1120	-

XI. Біологічні активи

Групи біологічних активів	Код рядка	Обліковуються за первісною вартістю									Обліковуються за справедливою				
		залишок на початок року		надійшло за рік	вибуло за рік		нараховано амортизації за рік	зменшення/відновлення корисності	залишок на кінець року		залишок на початок року	надійшло за рік	зміни вартості за рік	вибуло за рік	залишок на кінець року
		Первісна вартість	Накопичена амортизація		первісна вартість	накопичена вартість			первісна вартість	накопичена амортизація					
1	2	3	4	5	6	7	8	9	10	11	12	13	14	15	16
Довгострокові біологічні активи –усього в тому числі:	1140	-	-	1 185	-	-	48	-	1 137	48	-	-	-	-	-
робоча худоба	1141	-	-	-	-	-	-	-	-	-	-	-	-	-	-
продуктивна худоба	1142	-	-	-	-	-	-	-	-	-	-	-	-	-	-
багаторічні насадження	1143	-	-	-	-	-	-	-	-	-	-	-	-	-	-
інші довгострокові біологічні активи	1144	-	-	1 185	-	-	48	-	1 137	48	-	-	-	-	-
Поточні біологічні активи –усього в тому числі:	1150	-	-	-	-	-	-	-	-	-	-	-	-	-	-
тварини на вирощуванні та відгодівлі	1151	-	-	-	-	-	-	-	-	-	-	-	-	-	-
біологічні активи в стані біологічних перетворень (крім тварин на вирощуванні та відгодівлі)	1152	-	-	-	-	-	-	-	-	-	-	-	-	-	-
Інші поточні біологічні активи	1153	-	-	-	-	-	-	-	-	-	-	-	-	-	-
Разом	1190	-	-	1 185	-	-	48	-	1 137	48	-	-	-	-	-

З рядка 1190 графа 10 і графа 16

балансова вартість біологічних активів, щодо яких існують передбачені законодавством обмеження права власності

(1191) _____

балансова вартість біологічних активів, переданих у заставу як забезпечення зобов'язань

(1192) _____

З рядка 1190 графа 13

вартість придбаних біологічних активів

(1193) _____

вартість безоплатно отриманих біологічних активів

(1194) _____

З рядка 1190 графа 15

вартість реалізованих біологічних активів

(1195) _____

вартість безоплатно переданих біологічних активів

(1196) _____

Обсяг виробництва сільськогосподарської продукції за звітний період

Найменування показника	Код рядка	одиниц я виміру	Кількіс ть	Вартість первісного визнання за одиницю	Вартість первісного визнання всього
1	2	3	4	5	6
Продукція та додаткові біологічні активи рослинництва	1200				-
- усього					-
у тому числі:					-
зернові і зернобобові	1210				-
з них:					-
пшениця	1211				-
соя	1212				-
соняшник	1213				-
ріпак	1214				-
цукрові буряки (фабричні)	1215				-
картопля	1216				-
плоди (зерняткові, кісточкові)	1217				-
інша продукція рослинництва	1218				-
додаткові біологічні активи рослинництва	1219				-
Продукція та додаткові біологічні активи тваринництва	1220				-
- усього					-
у тому числі:					-
приріст живої маси - усього	1230				-
з нього:					-
великої рогатої худоби	1231				-
свиней	1232				-
молоко	1233				-
вовна	1234				-
яйця	1235				-
інша продукція тваринництва	1236				-
додаткові біологічні активи тваринництва	1237				-
продукція рибництва	1238				-
	1239				-
Сільськогосподарська продукція та додаткові біологічні активи	1240				-
- разом					-

XII. Розшифровка позабалансових рахунків

Назва рахунку позабалансового обліку	Код рядка	Залишок на початок звітнього року	Надходження	Вибуття	Залишок на кінець звітнього року
1	2	3	4	5	6
01 «Орендовані основні засоби та нематеріальні активи»	1310	-	-	-	-
011 «Орендовані основні засоби розпорядників бюджетних коштів»	1311	-	-	-	-
012 «Орендовані основні засоби державних цільових фондів»	1312	-	-	-	-
013 «Орендовані нематеріальні активи розпорядників бюджетних коштів»	1313	-	-	-	-
014 «Орендовані нематеріальні активи державних цільових фондів»	1314	-	-	-	-
02 «Активи на відповідальному зберіганні»	1320	22 773	53 573	-	76 346
021 «Активи на відповідальному зберіганні розпорядників бюджетних коштів»	1321	22 773	53 573	-	76 346
022 «Активи на відповідальному зберіганні державних цільових фондів»	1322	-	-	-	-
03 «Бюджетні зобов'язання»	1330	-	-	-	-
031 «Укладені договори (угоди, контракти) розпорядників бюджетних коштів»	1331	-	-	-	-
032 «Укладені договори (угоди, контракти) державних цільових фондів»	1332	-	-	-	-
04 «Непередбачені активи»	1340	-	-	-	-
041 «Непередбачені активи розпорядників бюджетних коштів»	1341	-	-	-	-
042 «Непередбачені активи державних цільових фондів»	1342	-	-	-	-
05 «Непередбачені зобов'язання, гарантії та забезпечення надані»	1350	-	-	-	-
051 «Гарантії та забезпечення надані розпорядників бюджетних коштів»	1351	-	-	-	-
052 «Гарантії та забезпечення надані державних цільових фондів»	1352	-	-	-	-
053 «Непередбачені зобов'язання розпорядників бюджетних коштів»	1353	-	-	-	-
054 «Непередбачені зобов'язання державних цільових фондів»	1354	-	-	-	-
06 «Гарантії та забезпечення отримані»	1360	-	-	-	-
061 «Гарантії та забезпечення отримані розпорядників бюджетних коштів»	1361	-	-	-	-
062 «Гарантії та забезпечення отримані державних цільових фондів»	1362	-	-	-	-
07 «Списані активи»	1370	-	-	-	-
071 «Списана дебіторська заборгованість розпорядників бюджетних коштів»	1371	-	-	-	-
072 «Списана дебіторська заборгованість державних цільових фондів»	1372	-	-	-	-
073 «Невідшкодовані нестачі і втрати від псування цінностей розпорядників бюджетних коштів»	1373	-	-	-	-
074 «Невідшкодовані нестачі і втрати від псування цінностей державних цільових фондів»	1374	-	-	-	-
08 «Бланки документів суворої звітності»	1380	-	-	-	-
081 «Бланки документів суворої звітності розпорядників бюджетних коштів»	1381	-	-	-	-
082 «Бланки документів суворої звітності державних цільових фондів»	1382	-	-	-	-
09 «Передані (видані) активи відповідно до законодавства»	1390	-	-	-	-
091 «Передані (видані) активи відповідно до законодавства розпорядників бюджетних коштів»	1391	-	-	-	-
092 «Передані (видані) активи відповідно до законодавства державних цільових фондів»	1392	-	-	-	-
Разом	1400	22 773	53 573	-	76 346

Додаток 1
до Порядку складання бюджетної звітності розпорядниками та одержувачами бюджетних коштів, звітності фондами загальнообов'язкового державного соціального і пенсійного страхування (пункт 1 розділу II)

ЗВІТ
про надходження та використання коштів загального фонду (форма №2д, №2м)
за 2017 р.

Установа
Територія
Організаційно-правова форма господарювання

Таврійський національний університет імені В.І.Вернадського
м. Київ
Державна організація (установа, заклад)

за СДРПОУ
за КОАТУУ
за КОПФГ

КОДИ	
02070967	
8039100000	
425	

Код та назва відомчої класифікації видатків та кредитування державного бюджету

220 Міністерство освіти і науки України

Код та назва програмної класифікації видатків та кредитування державного бюджету

0

Код та назва типової відомчої класифікації видатків та кредитування місцевих бюджетів

Код та назва програмної класифікації видатків та кредитування місцевих бюджетів (код та назва Типової програмної класифікації видатків та кредитування місцевих бюджетів / Тимчасової класифікації видатків та кредитування для бюджетів місцевого самоврядування, які не застосовують програмно-цільового методу)

Періодичність: квартальна, річна
Одиниця виміру: грн, коп.

Показники	КЕКВ та/або ККК	Код рядка	Затверджено на звітний рік	Затверджено на звітний період (рік) ¹	Залишок на початок звітного року	Надійшло коштів за звітний період (рік)	Касові за звітний період (рік)	Фактичні за звітний період (рік)	Залишок на кінець звітного періоду (року)
1	2	3	4	5	6	7	8	9	9
Видатки та надання кредитів - усього	X	010	24 069 560,00	24 069 560,00	-	23 960 275,43	23 960 275,43	-	-
у тому числі									
Поточні видатки	2000	020	24 069 560,00	-	-	23 960 275,43	23 960 275,43	-	-
Оплата праці і нарахування на заробітну плату	2100	030	-	-	-	-	-	-	-
Оплата праці	2110	040	-	-	-	-	-	-	-
Заробітна плата	2111	050	-	-	-	-	-	-	-
Грошове забезпечення військовослужбовців	2112	060	-	-	-	-	-	-	-
Нарахування на оплату праці	2120	070	-	-	-	-	-	-	-
Використання товарів і послуг	2200	080	18 550 560,00	-	-	18 441 307,33	18 441 307,33	-	-
Предмети, матеріали, обладнання та інвентар	2210	090	-	-	-	-	-	-	-
Медикаменти та перев'язувальні матеріали	2220	100	-	-	-	-	-	-	-
Продукти харчування	2230	110	-	-	-	-	-	-	-
Оплата послуг (крім комунальних)	2240	120	-	-	-	-	-	-	-
Видатки на відрядження	2250	130	-	-	-	-	-	-	-
Видатки та заходи спеціального призначення	2260	140	-	-	-	-	-	-	-
Оплата комунальних послуг та енергоносіїв	2270	150	-	-	-	-	-	-	-
Оплата теплопостачання	2271	160	-	-	-	-	-	-	-
Оплата водопостачання та водовідведення	2272	170	-	-	-	-	-	-	-
Оплата електроенергії	2273	180	-	-	-	-	-	-	-
Оплата природного газу	2274	190	-	-	-	-	-	-	-
Оплата інших енергоносіїв	2275	200	-	-	-	-	-	-	-
Оплата енергосервісу	2276	210	-	-	-	-	-	-	-
Дослідження і розробки, окремі заходи по реалізації державних (регіональних) програм	2280	220	18 550 560,00	-	-	18 441 307,33	18 441 307,33	-	-
Дослідження і розробки, окремі заходи розвитку по реалізації державних (регіональних) програм	2281	230	200 000,00	200 000,00	-	200 000,00	200 000,00	-	-
Окремі заходи по реалізації державних (регіональних) програм, не віднесені до заходів розвитку	2282	240	18 350 560,00	18 350 560,00	-	18 241 307,33	18 241 307,33	-	-
Обслуговування боргових зобов'язань	2400	250	-	-	-	-	-	-	-

1	2	3	4	5	6	7	8	9	9
Обслуговування внутрішніх боргових зобов'язань	2410	260	-	-	-	-	-	-	-
Обслуговування зовнішніх боргових зобов'язань	2420	270	-	-	-	-	-	-	-
Поточні трансферти	2600	280	-	-	-	-	-	-	-
Субсидії та поточні трансферти підприємствам (установам, організаціям)	2610	290	-	-	-	-	-	-	-
Поточні трансферти органам державного управління інших рівнів	2620	300	-	-	-	-	-	-	-
Поточні трансферти урядам іноземних держав та міжнародним організаціям	2630	310	-	-	-	-	-	-	-
Соціальне забезпечення	2700	320	5 519 000,00	5 519 000,00	-	5 518 968,10	5 518 968,10	-	-
Виплата пенсій і допомоги	2710	330	-	-	-	-	-	-	-
Хтиспенді	2720	340	5 519 000,00	-	-	5 518 968,10	5 518 968,10	-	-
Інші виплати населенню	2730	350	-	-	-	-	-	-	-
Інші поточні видатки	2800	360	-	-	-	-	-	-	-
Капітальні видатки	3000	370	-	-	-	-	-	-	-
Придбання основного капіталу	3100	380	-	-	-	-	-	-	-
Придбання обладнання і предметів довгострокового користування	3110	390	-	-	-	-	-	-	-
Капітальне будівництво (придбання)	3120	400	-	-	-	-	-	-	-
Капітальне будівництво (придбання) житла	3121	410	-	-	-	-	-	-	-
Капітальне будівництво (придбання) інших об'єктів	3122	420	-	-	-	-	-	-	-
Капітальний ремонт	3130	430	-	-	-	-	-	-	-
Капітальний ремонт житлового фонду (приміщень)	3131	440	-	-	-	-	-	-	-
Капітальний ремонт інших об'єктів	3132	450	-	-	-	-	-	-	-
Реконструкція та реставрація	3140	460	-	-	-	-	-	-	-
Реконструкція житлового фонду (приміщень)	3141	470	-	-	-	-	-	-	-
Реконструкція та реставрація інших об'єктів	3142	480	-	-	-	-	-	-	-
Реставрація пам'яток культури, історії та архітектури	3143	490	-	-	-	-	-	-	-
Створення державних запасів і резервів	3150	500	-	-	-	-	-	-	-
Придбання землі та нематеріальних активів	3160	510	-	-	-	-	-	-	-
Капітальні трансферти	3200	520	-	-	-	-	-	-	-
Капітальні трансферти підприємствам (установам, організаціям)	3210	530	-	-	-	-	-	-	-
Капітальні трансферти органам державного управління інших рівнів	3220	540	-	-	-	-	-	-	-
Капітальні трансферти урядам іноземних держав та міжнародним організаціям	3230	550	-	-	-	-	-	-	-
Капітальні трансферти населенню	3240	560	-	-	-	-	-	-	-
Внутрішнє кредитування	4100	570	-	-	-	-	-	-	-
Надання внутрішніх кредитів	4110	580	-	-	-	-	-	-	-
Надання кредитів органам державного управління інших рівнів	4111	590	-	-	-	-	-	-	-
Надання кредитів підприємствам, установам, організаціям	4112	600	-	-	-	-	-	-	-
Надання інших внутрішніх кредитів	4113	610	-	-	-	-	-	-	-
Зовнішнє кредитування	4200	620	-	-	-	-	-	-	-
Надання зовнішніх кредитів	4210	630	-	-	-	-	-	-	-
Інші видатки	5000	640	X	-	-	X	X	X	X
Нерозподілені видатки	5400	650	-	-	-	-	-	-	-

Заповнюється розпорядниками бюджетних коштів.

Керівник

Головний бухгалтер
"15" січня 2018 року

(підпис)

(підпис)

Казарін В.П.

(ініціали, прізвище)

Чуб Л.М.

(ініціали, прізвище)

25 січ 2018

**Звіт
про надходження та використання коштів загального фонду (форма №2-МОЦУд, №2-МОНУм)
за 2017 р.**

Додаток 1
до Порядку складання бюджетної звітності
розпорядниками та одержувачами бюджетних коштів,
звітності фондами загальнооб'єктового державного
соціального і пенсійного страхування
(пункт 1 розділу II)

Установа 00224 Таврійський національний університет імені В.І.Вернадського

Територія м.Київ

Організаційно-правова форма господарювання Державна організація

Код та назва відомчої класифікації видатків та кредитування державного бюджету 220 Міністерство освіти і науки України

Код та назва програмної класифікації видатків та кредитування державного бюджету 2201020 Фундаментальні дослідження у вищих навчальних закладах та наукових установах

Код та назва типової відомчої класифікації видатків та кредитування місцевих бюджетів

Код та назва програмної класифікації видатків та кредитування місцевих бюджетів (код та назва Типової програмної класифікації видатків та кредитування місцевих бюджетів

/Тимчасової класифікації видатків та кредитування для бюджетів місцевого самоврядування, які не застосовують програмно-цільового методу)

Періодичність: квартальна, річна

Одиниця виміру: грн коп.

	Коди
за ЄДРПОУ	02070967
за КОАТУУ	8039100000
за КОПФГ	425

Показники	КЕКВ та/або ККК	Код рядка	Затверджено на звітний рік	Затверджено на звітний період (рік) ¹	Залишок на початок звітнього року	Надійшло коштів за звітний період (рік)	Касові за звітний період (рік)	Фактичні за звітний період (рік)	Залишок на кінець звітнього періоду (року)
1	2	3	4	5	6	7	8	9	10
Видатки та надання кредитів - усього	X	010	24 069 560,00	24 069 560,00	-	23 960 275,43	23 960 275,43	23 960 275,43	-
у тому числі: Поточні видатки	2000	020	24 069 560,00	24 069 560,00	-	23 960 275,43	23 960 275,43	23 960 275,43	-
Оплата праці і нарахування на заробітну плату	2100	030	15 788 803,00	-	-	15 775 761,12	15 775 761,12	15 775 761,12	-
Оплати праці	2110	040	12 907 890,00	12 907 890,00	-	12 899 910,14	12 899 910,14	12 899 910,14	-
Заробітні плати	2111	050	12 907 890,00	-	-	12 899 910,14	12 899 910,14	12 899 910,14	-
Грошове забезпечення військовослужбовців	2112	060	-	-	-	-	-	-	-
Нарахування на оплату праці	2120	070	2 880 913,00	2 880 913,00	-	2 875 850,98	2 875 850,98	2 875 850,98	-
Використання енергії і палива	2200	080	2 673 717,00	2 673 717,00	-	2 589 342,21	2 589 342,21	2 589 342,21	-
Предмети, матеріали, обладнання та інвентар	2210	090	23 057,00	23 057,00	-	23 052,50	23 052,50	23 052,50	-
Медикаменти та перельовальні матеріали	2220	100	-	-	-	-	-	-	-
Продукти харчування	2230	110	536 919,00	536 919,00	-	536 919,00	536 919,00	536 919,00	-
Оплата палива (крім дизельного палива)	2240	120	185 101,00	185 101,00	-	182 516,55	182 516,55	182 516,55	-
Видатки на відрядження	2250	130	-	-	-	-	-	-	-
Видатки на заходи спеціального призначення	2260	140	-	-	-	-	-	-	-
Оплата комунальних послуг та енергоносіїв	2270	150	1 928 640,00	1 928 640,00	-	1 846 854,16	1 846 854,16	1 846 854,16	-
Оплата теплопостачання	2271	160	975 400,00	-	-	894 312,31	894 312,31	894 312,31	-
Оплата водопостачання і водовідведення	2272	170	213 640,00	-	-	213 348,36	213 348,36	213 348,36	-
Оплата електроенергії	2273	180	739 600,00	-	-	739 193,49	739 193,49	739 193,49	-
Оплата природного газу	2274	190	-	-	-	-	-	-	-
Оплата інших енергоносіїв	2275	200	-	-	-	-	-	-	-
Оплата енергосервісу	2276	210	-	-	-	-	-	-	-
Дослідження і розробки, окремі заходи по реалізації державних (регіональних) програм	2280	220	-	-	-	-	-	-	-
Дослідження і розробки, окремі заходи розвитку по реалізації державних (регіональних) програм	2281	230	-	-	-	-	-	-	-
Окремі заходи по реалізації державних (регіональних) програм, не віднесені до заходів розвитку	2282	240	-	-	-	-	-	-	-
Обслуговування боргових зобов'язань	2400	250	-	-	-	-	-	-	-
Обслуговування внутрішніх боргових зобов'язань	2410	260	-	-	-	-	-	-	-
Обслуговування зовнішніх боргових зобов'язань	2420	270	-	-	-	-	-	-	-
Поточні трансферти	2600	280	-	-	-	-	-	-	-
Субсидії та поточні трансферти підприємствам (установам, організаціям)	2610	290	-	-	-	-	-	-	-
Поточні трансферти органам державного управління інших рівнів	2620	300	-	-	-	-	-	-	-
Поточні трансферти органам інтегрованих держав та міжнародним організаціям	2630	310	-	-	-	-	-	-	-

1	2	3	4	5	6	7	8	9	10
Соціальне забезпечення	2700	320	5 607 040,00	5 607 040,00	-	5 595 172,10	5 595 172,10	5 595 172,10	-
Виплата пенсій і допомоги	2710	330	-	-	-	-	-	-	-
Стипендії	2720	340	5 519 000,00	-	-	5 518 968,10	5 518 968,10	5 518 968,10	-
Інші виплати населенню	2730	350	88 040,00	-	-	76 204,00	76 204,00	76 204,00	-
Інші поточні видатки	2800	360	-	-	-	-	-	-	-
Капітальні видатки	3000	370	-	-	-	-	-	-	-
Придбання основного капіталу	3100	380	-	-	-	-	-	-	-
Придбання обладнання і предметів довгострокового користування	3110	390	-	-	-	-	-	-	-
Капітальне будівництво (придбання)	3120	400	-	-	-	-	-	-	-
Капітальне будівництво (придбання) житла	3121	410	-	-	-	-	-	-	-
Капітальне будівництво (придбання) інших об'єктів	3122	420	-	-	-	-	-	-	-
Капітальний ремонт	3130	430	-	-	-	-	-	-	-
Капітальний ремонт житлового фонду (приміщень)	3131	440	-	-	-	-	-	-	-
Капітальний ремонт інших об'єктів	3132	450	-	-	-	-	-	-	-
Реконструкція та реставрація	3140	460	-	-	-	-	-	-	-
Реконструкція житлового фонду (приміщень)	3141	470	-	-	-	-	-	-	-
Реконструкція та реставрація інших об'єктів	3142	480	-	-	-	-	-	-	-
Реставрація пам'яток культури, історії та архітектури	3143	490	-	-	-	-	-	-	-
Створення державних запасів і резервів	3150	500	-	-	-	-	-	-	-
Придбання землі та нематеріальних активів	3160	510	-	-	-	-	-	-	-
Капітальні трансферти	3200	520	-	-	-	-	-	-	-
Капітальні трансферти підприємствам (установам, організаціям)	3210	530	-	-	-	-	-	-	-
Капітальні трансферти органам державного управління інших рівнів	3220	540	-	-	-	-	-	-	-
Капітальні трансферти урядам іноземних держав та міжнародним організаціям	3230	550	-	-	-	-	-	-	-
Капітальні трансферти підприємствам	3240	560	-	-	-	-	-	-	-
Інші видатки	4100	570	-	-	-	-	-	-	-
Надання внутрішніх кредитів	4110	580	-	-	-	-	-	-	-
Надання кредитів органам державного управління інших рівнів	4111	590	-	-	-	-	-	-	-
Надання кредитів підприємствам, установам, організаціям	4112	600	-	-	-	-	-	-	-
Надання інших внутрішніх кредитів	4113	610	-	-	-	-	-	-	-
Надання зовнішніх кредитів	4200	620	-	-	-	-	-	-	-
Надання зовнішніх кредитів	4210	630	-	-	-	-	-	-	-
Інші видатки	5000	640	X	-	X	X	X	X	X
Нерозподілені видатки	9000	650	-	208 158,00	-	-	-	-	-

¹ Залповнюється розпорядчим чи бюджетним коштом.

В.о.ректора

Головний бухгалтер
30 січня 2018 р.



Казарін Володимир Павлович

Чуб Людмила Миколаївна

Звіт
про надходження та використання коштів загального фонду в територіальному розрізі (форма №д2д. №д2м)
станом на 01 січня 2018 р.

Установа (00224) Таврійський національний університет імені В.І.Вернадського

Територія м.Київ

Організаційно-правова форма господарювання Державна організація

Код та назва відомчої класифікації видатків та кредитування державного бюджету 220 Міністерство освіти і науки України

Код та назва програмної класифікації видатків та кредитування державного бюджету 2201020 Фундаментальні дослідження у вищих навчальних закладах та наукових установах

Код та назва типової відомчої класифікації видатків та кредитування місцевих бюджетів

Код та назва програмної класифікації видатків та кредитування місцевих бюджетів (код та назва Типової програмної класифікації видатків та кредитування місцевих бюджетів /Тимчасової класифікації видатків та кредитування для бюджетів місцевого самоврядування, які не застосовують програмно-цільового методу)

Періодичність: квартальна, річна

Одиниця виміру: грн коп.

	Коди
за ЄДРПОУ	02070967
за КОАТУУ	8039100000
за КОПФГ	425

Код рядка	Області	Затверджено кошторисом на рік	Затверджено на звітний період (рік)	Залишок на початок звітного року	Надійшло коштів за звітний період (рік)	Касові за звітний період (рік)	Залишок на кінець звітного періоду (року)
1	2	3	4	5	6	7	8
010	Вінницька	-	-	-	-	-	-
020	Волинська	-	-	-	-	-	-
030	Дніпропетровська	-	-	-	-	-	-
040	Донецька	-	-	-	-	-	-
050	Житомирська	-	-	-	-	-	-
060	Закарпатська	-	-	-	-	-	-
070	Запорізька	-	-	-	-	-	-
080	Івано-Франківська	-	-	-	-	-	-
090	Київська	-	-	-	-	-	-
100	Кіровоградська	-	-	-	-	-	-
110	Республіка Крим	-	-	-	-	-	-
120	Луганська	-	-	-	-	-	-
130	Львівська	-	-	-	-	-	-
140	Миколаївська	-	-	-	-	-	-
150	Одеська	-	-	-	-	-	-
160	Полтавська	-	-	-	-	-	-
170	Рівненська	-	-	-	-	-	-
180	Сумська	-	-	-	-	-	-
190	Тернопільська	-	-	-	-	-	-
200	Харківська	-	-	-	-	-	-
210	Херсонська	-	-	-	-	-	-
220	Хмельницька	-	-	-	-	-	-
230	Черкаська	-	-	-	-	-	-
240	Чернігівська	-	-	-	-	-	-
250	Чернівецька	-	-	-	-	-	-
260	м.Київ	24 069 560,00	24 069 560,00	-	23 960 275,43	23 960 275,43	-
270	м.Севастополь	-	-	-	-	-	-
280	ГУДКУ	-	-	-	-	-	-
980	Всього:	24 069 560,00	24 069 560,00	-	23 960 275,43	23 960 275,43	-

*До запровадження програмно-цільового методу складання та виконання місцевих бюджетів просявляються код та назва тимчасової класифікації видатків та кредитування місцевих бюджетів.

В.о.ректора

Головний бухгалтер
30 січня 2018 р.



Казарін Володимир Павлович

Чуб Людмила Миколаївна

Додаток 1
до Порядку складання бюджетної звітності розпорядниками та одержувачами бюджетних коштів, звітності фондами загальнообов'язкового державного соціального і пенсійного страхування (пункт 1 розділу II)

ЗВІТ
про надходження та використання коштів загального фонду (форма №2д, №2м)
за 2017 р.

Установа -
Територія
Організаційно-правова форма господарювання
Код та назва відомчої класифікації видатків та кредитування державного бюджету

<i>Таврійський національний університет імені В.І.Вєрнадського</i>	за ЄДРПОУ	02070967
<i>м. Київ</i>	за КОАТУУ	8039100000
<i>Державна організація (установа, заклад)</i>	за КОПФГ	425
220	<i>Міністерство освіти і науки України</i>	

Код та назва програмної класифікації видатків та кредитування державного бюджету
Код та назва типової відомчої класифікації видатків та кредитування місцевих бюджетів
Код та назва програмної класифікації видатків та кредитування місцевих бюджетів (код та назва Типової програмної класифікації видатків та кредитування місцевих бюджетів / Тимчасової класифікації видатків та кредитування для бюджетів місцевого самоврядування, які не застосовують програмно-цільового методу)
Періодичність: квартальна, річна
Одиниця виміру: грн, коп.

2201160	<i>Підготовка кадрів вищими навчальними закладами III і IV рівнів акредитації та забезпечення діяльності їх баз практики</i>
0	

Показники	КЕКВ та/або ККК	Код рядка	Затверджено на звітний рік	Затверджено на звітний період (рік)	Залишок на початок звітного року	Надлишок коштів за звітний період (рік)	Касові за звітний період (рік)	Залишок на кінець звітного періоду (року)
1	2	3	4	5	6	7	8	9
Видатки та надання кредитів - усього	X	010	18 350 560,00	18 350 560,00	-	18 241 307,33	18 241 307,33	-
у тому числі:								
Поточні видатки	2000	020	18 350 560,00	-	-	18 241 307,33	18 241 307,33	-
Оплата праці і нарахованих на заробітну плату	2100	030	-	-	-	-	-	-
Оплата праці	2110	040	-	-	-	-	-	-
Заробітна плата	2111	050	-	-	-	-	-	-
Грошове забезпечення військовослужбовців	2112	060	-	-	-	-	-	-
Нараховання на оплату праці	2120	070	-	-	-	-	-	-
Використання товарів і послуг	2200	080	18 350 560,00	-	-	18 241 307,33	18 241 307,33	-
Відходи, матеріали, обладнання та інвентар	2210	090	-	-	-	-	-	-
Медикаменти та перев'язувальні матеріали	2220	100	-	-	-	-	-	-
Продукти харчування	2230	110	-	-	-	-	-	-
Оплата послуг (крім комунальних)	2240	120	-	-	-	-	-	-
Видатки на відрахування	2250	130	-	-	-	-	-	-
Видатки на заходи спеціального призначення	2260	140	-	-	-	-	-	-
Видатки комунальних послуг та енергоносіїв	2270	150	-	-	-	-	-	-
Оплата теплопостачання	2271	160	-	-	-	-	-	-
Оплата водопостачання та водовідведення	2272	170	-	-	-	-	-	-
Оплата електроенергії	2273	180	-	-	-	-	-	-
Оплата природного газу	2274	190	-	-	-	-	-	-
Оплата інших енергоносіїв	2275	200	-	-	-	-	-	-
Оплата енергосервісу	2276	210	-	-	-	-	-	-
Дослідження і розробки, окремі заходи по реалізації державних (регіональних) програм	2280	220	18 350 560,00	-	-	18 241 307,33	18 241 307,33	-
Дослідження і розробки, окремі заходи розвитку по реалізації державних (регіональних) програм	2281	230	-	-	-	-	-	-
Окремі заходи по реалізації державних (регіональних) програм, не віднесені до заходів розвитку	2282	240	18 350 560,00	18 350 560,00	-	18 241 307,33	18 241 307,33	-
Обслуговування боргових зобов'язань	2400	250	-	-	-	-	-	-


Таврійський національний університет імені В.І.Вєрнадського
14 2018

1	2	3	4	5	6	7	8	9
Використання внутрішніх боргових зобов'язань	2410	260	-	-	-	-	-	-
Використання зовнішніх боргових зобов'язань	2420	270	-	-	-	-	-	-
Поточні трансферти	2600	280	-	-	-	-	-	-
Субсидії на поточні трансферти підприємствам (установам, організаціям)	2610	290	-	-	-	-	-	-
Поточні трансферти органам державного управління інших рівнів	2620	300	-	-	-	-	-	-
Поточні трансферти урядам місцевих держав та міжнародним організаціям	2630	310	-	-	-	-	-	-
Соціальне забезпечення	2700	320	-	-	-	-	-	-
Виплата пенсій і допомоги	2710	330	-	-	-	-	-	-
Стипендії	2720	340	-	-	-	-	-	-
Інші виплати населенню	2730	350	-	-	-	-	-	-
Інші поточні видатки	2800	360	-	-	-	-	-	-
Капітальні видатки	3000	370	-	-	-	-	-	-
Придбання основного капіталу	3100	380	-	-	-	-	-	-
Придбання обладнання і предметів довготривалого користування	3110	390	-	-	-	-	-	-
Капітальне будівництво (придбання)	3120	400	-	-	-	-	-	-
Капітальне будівництво (придбання) житла	3121	410	-	-	-	-	-	-
Капітальне будівництво (придбання) інших об'єктів	3122	420	-	-	-	-	-	-
Капітальний ремонт	3130	430	-	-	-	-	-	-
Капітальний ремонт житлового фонду (приміщень)	3131	440	-	-	-	-	-	-
Капітальний ремонт інших об'єктів	3132	450	-	-	-	-	-	-
Реконструкція та реставрація	3140	460	-	-	-	-	-	-
Реконструкція житлового фонду (приміщень)	3141	470	-	-	-	-	-	-
Реконструкція та реставрація інших об'єктів	3142	480	-	-	-	-	-	-
Реставрація пам'яток культури, історії та архітектури	3143	490	-	-	-	-	-	-
Створення державних запасів і резервів	3150	500	-	-	-	-	-	-
Придбання землі та нематеріальних активів	3160	510	-	-	-	-	-	-
Капітальні трансферти	3200	520	-	-	-	-	-	-
Капітальні трансферти підприємствам (установам, організаціям)	3210	530	-	-	-	-	-	-
Капітальні трансферти органам державного управління інших рівнів	3220	540	-	-	-	-	-	-
Капітальні трансферти урядам місцевих держав та міжнародним організаціям	3230	550	-	-	-	-	-	-
Капітальні трансферти населенню	3240	560	-	-	-	-	-	-
Внутрішнє кредитування	4100	570	-	-	-	-	-	-
Надання внутрішніх кредитів	4110	580	-	-	-	-	-	-
Надання кредитів органам державного управління інших рівнів	4111	590	-	-	-	-	-	-
Надання кредитів підприємствам, установам, організаціям	4112	600	-	-	-	-	-	-
Надання інших внутрішніх кредитів	4113	610	-	-	-	-	-	-
Зовнішнє кредитування	4200	620	-	-	-	-	-	-
Надання зовнішніх кредитів	4210	630	-	-	-	-	-	-
Інші видатки	5000	640	X	-	X	X	X	X
Верзододілені видатки	9000	650	-	-	-	-	-	-

¹ Заповнюється розпорядниками бюджетних коштів.

Керівник

Головний бухгалтер
"15" січня 2018 року



(підпис)

(підпис)

Казарін В.П.

(підпис, прізвище)

Чуб Л.М.

(підпис, прізвище)

**Звіт
про надходження та використання коштів загального фонду (форма №2-МОПУд, №2-МОНУм)
за 2017 р.**

Додаток 1
до Порядку складання бюджетної звітності,
розпорядниками та одержувачами бюджетних коштів,
звітності фондами загальнооб'язкового державного
соціального і пенсійного страхування
(пункт 1 розділу II)

Установа (00224) Таврійський національний університет імені В.І.Вернадського
Територія м.Київ

Організаційно-правова форма господарювання Державна організація

Код та назва відомчої класифікації видатків та кредитування державного бюджету 220 Міністерство освіти і науки України

Код та назва програмної класифікації видатків та кредитування державного бюджету 2201160 Підготовка кадрів вищими навчальними закладами III-IV рівнів акредитації та забезпечення діяльності їх баз практики

Код та назва типової відомчої класифікації видатків та кредитування місцевих бюджетів

Код та назва програмної класифікації видатків та кредитування місцевих бюджетів (код та назва Типової програмної класифікації видатків та кредитування місцевих бюджетів

Тимчасової класифікації видатків та кредитування для бюджетів місцевого самоврядування, які не застосовують програмно-цільового методу)

Періодичність: квартална, річна

Одиниця виміру: грн коп.

	Код
за ЄДРПОУ	02070967
за КОАТУУ	8039100000
за КОПФГ	425

Показники	КЕКВ та/або ККК	Код рядка	Затверджено на звітний рік	Затверджено на звітний період (рік) ¹	Залишок на початок звітнього року	Надійшло коштів за звітний період (рік)	Касові за звітний період (рік)	Фактичні за звітний період (рік)	Залишок на кінець звітнього періоду (року)
1	2	3	4	5	6	7	8	9	10
Видатки та надання кредитів - усього	X	010	18 350 560,00	18 350 560,00	-	18 241 307,33	18 241 307,33	18 241 307,33	-
у тому числі: Поточні видатки	2000	020	18 350 560,00	-	-	18 241 307,33	18 241 307,33	18 241 307,33	-
Оплата праці і паразування по заробітну плату	2100	030	15 620 400,00	-	-	15 607 358,12	15 607 358,12	15 607 358,12	-
Оплата праці	2110	040	12 769 890,00	-	-	12 761 910,14	12 761 910,14	12 761 910,14	-
Заробітна плата	2111	050	12 769 890,00	12 769 890,00	-	12 761 910,14	12 761 910,14	12 761 910,14	-
Грошове забезпечення військовослужбовців	2112	060	-	-	-	-	-	-	-
Нарахування на оплату праці	2120	070	2 850 510,00	2 850 510,00	-	2 845 447,98	2 845 447,98	2 845 447,98	-
Видаржання товарів і послуг	2200	080	2 642 120,00	-	-	2 557 745,21	2 557 745,21	2 557 745,21	-
Предмети, матеріали, обладнання та інвентар	2210	090	19 060,00	19 060,00	-	19 055,50	19 055,50	19 055,50	-
Матеріали та технічні матеріали	2220	100	-	-	-	-	-	-	-
Паливно-енергетичні	2230	110	536 919,00	536 919,00	-	536 919,00	536 919,00	536 919,00	-
Оплата витрат (крім комунальних)	2240	120	182 601,00	182 601,00	-	180 016,55	180 016,55	180 016,55	-
Видатки на відрахування	2250	130	-	-	-	-	-	-	-
Видатки на заходи спеціального призначення	2260	140	-	-	-	-	-	-	-
Оплата комунальних послуг та енергоносіїв	2270	150	1 903 540,00	-	-	1 821 754,16	1 821 754,16	1 821 754,16	-
Оплата теплопостачання	2271	160	964 600,00	964 600,00	-	883 512,31	883 512,31	883 512,31	-
Оплата водопостачання і водовідведення	2272	170	212 540,00	212 540,00	-	212 248,36	212 248,36	212 248,36	-
Оплата електроенергії	2273	180	726 400,00	726 400,00	-	725 993,49	725 993,49	725 993,49	-
Оплата природного газу	2274	190	-	-	-	-	-	-	-
Оплата інших енергоносіїв	2275	200	-	-	-	-	-	-	-
Оплата енергосервісу	2276	210	-	-	-	-	-	-	-
Дослідження і розробки, окремі заходи по реалізації державних (регіональних) програм	2280	220	-	-	-	-	-	-	-
Дослідження і розробки, окремі заходи розвитку по реалізації державних (регіональних) програм	2281	230	-	-	-	-	-	-	-
Окремі заходи по реалізації державних (регіональних) програм, не віднесені до заходів розвитку	2282	240	-	-	-	-	-	-	-
Обслуговування боргових зобов'язань	2400	250	-	-	-	-	-	-	-
Обслуговування внутрішніх боргових зобов'язань	2410	260	-	-	-	-	-	-	-
Обслуговування зовнішніх боргових зобов'язань	2420	270	-	-	-	-	-	-	-
Поточні трансферти	2600	280	-	-	-	-	-	-	-
Субсидії та поточні трансферти підприємствам (установам, організаціям)	2610	290	-	-	-	-	-	-	-
Поточні трансферти органам державного управління інших рівнів	2620	300	-	-	-	-	-	-	-

1	2	3	4	5	6	7	8	9	10
Поточні трансферти урядом інтегрованим державні та міжнародним організаціям	2630	310	-	-	-	-	-	-	-
Соціальне забезпечення	2700	320	88 040,00	-	-	76 204,00	76 204,00	76 204,00	-
Виплата пенсій і допомоги	2710	330	-	-	-	-	-	-	-
Стипендії	2720	340	-	-	-	-	-	-	-
Інші виплати населенню	2730	350	88 040,00	88 040,00	-	76 204,00	76 204,00	76 204,00	-
Інші поточні видатки	2800	360	-	-	-	-	-	-	-
Капітальні видатки	3000	370	-	-	-	-	-	-	-
Придбання основного капіталу	3100	380	-	-	-	-	-	-	-
Придбання об'єктів і предметів довгострокового користування	3110	390	-	-	-	-	-	-	-
Капітальне будівництво (придбання)	3120	400	-	-	-	-	-	-	-
Капітальне будівництво (придбання) житла	3121	410	-	-	-	-	-	-	-
Капітальне будівництво (придбання) інших об'єктів	3122	420	-	-	-	-	-	-	-
Капітальний ремонт	3130	430	-	-	-	-	-	-	-
Капітальний ремонт житлового фонду (приміщень)	3131	440	-	-	-	-	-	-	-
Капітальний ремонт інших об'єктів	3132	450	-	-	-	-	-	-	-
Реконструкція та реставрація	3140	460	-	-	-	-	-	-	-
Реконструкція житлового фонду (приміщень)	3141	470	-	-	-	-	-	-	-
Реконструкція та реставрація інших об'єктів	3142	480	-	-	-	-	-	-	-
Реставрація пам'яток культури, історії та архітектури	3143	490	-	-	-	-	-	-	-
Створення державних запасів і резервів	3150	500	-	-	-	-	-	-	-
Придбання землі та нематеріальних активів	3160	510	-	-	-	-	-	-	-
Капітальні трансферти	3200	520	-	-	-	-	-	-	-
Капітальні трансферти підприємствам (установам, організаціям)	3210	530	-	-	-	-	-	-	-
Капітальні трансферти органам державного управління інших рівнів	3220	540	-	-	-	-	-	-	-
Капітальні трансферти урядам іноземних держав та міжнародним організаціям	3230	550	-	-	-	-	-	-	-
Капітальні трансферти населенню	3240	560	-	-	-	-	-	-	-
Внутрішнє кредитування	4100	570	-	-	-	-	-	-	-
Надання внутрішніх кредитів	4110	580	-	-	-	-	-	-	-
Надання кредитів органам державного управління інших рівнів	4111	590	-	-	-	-	-	-	-
Надання кредитів підприємствам, установам, організаціям	4112	600	-	-	-	-	-	-	-
Надання інших внутрішніх кредитів	4113	610	-	-	-	-	-	-	-
Зовнішнє кредитування	4200	620	-	-	-	-	-	-	-
Надання зовнішніх кредитів	4210	630	-	-	-	-	-	-	-
Інші видатки	5000	640	X	-	X	X	X	X	X
Нерозподілені видатки	9000	650	-	201 661,00	-	-	-	-	-

1 Заповнюється за рахунок бюджетних коштів

В.о.ректора

Головний бухгалтер
30 січня 2018 р.



Казарін Володимир Павлович

Чуб Людмила Миколаївна

Звіт
про надходження та використання коштів загального фонду в територіальному розрізі (форма №2д, №д2м)
станом на 01 січня 2018 р.

Установа (00224) Таврійський національний університет імені В.І.Вернадського

Територія м.Київ

Організаційно-правова форма господарювання Державна організація

Код та назва відомчої класифікації видатків та кредитування державного бюджету 220 Міністерство освіти і науки України

Код та назва програмної класифікації видатків та кредитування державного бюджету 2201160 Підготовка кадрів вищими навчальними закладами III і IV рівнів акредитації та забезпечення діяльності їх баз практики

Код та назва типової відомчої класифікації видатків та кредитування місцевих бюджетів

Код та назва програмної класифікації видатків та кредитування місцевих бюджетів (код та назва Типової програмної класифікації видатків та кредитування місцевих бюджетів /Тимчасової класифікації видатків та кредитування для бюджетів місцевого самоврядування, які не застосовують програмно-цільового методу)

Періодичність: квартальна, річна

Одиниця виміру: грн коп.

Коди

за ЄДРПОУ
за КОАТУУ
за КОІПФГ

02070967
8039100000
425

Код рядка	Області	Затверджено кошторисом на рік	Затверджено на звітний період (рік)	Залишок на початок звітного року	Надійшло коштів за звітний період (рік)	Касові за звітний період (рік)	Залишок на кінець звітного періоду (року)
1	2	3	4	5	6	7	8
010	Вінницька	-	-	-	-	-	-
020	Волинська	-	-	-	-	-	-
030	Дніпропетровська	-	-	-	-	-	-
040	Донецька	-	-	-	-	-	-
050	Житомирська	-	-	-	-	-	-
060	Закарпатська	-	-	-	-	-	-
070	Запорізька	-	-	-	-	-	-
080	Івано-Франківська	-	-	-	-	-	-
090	Київська	-	-	-	-	-	-
100	Кіровоградська	-	-	-	-	-	-
110	Республіка Крим	-	-	-	-	-	-
120	Луганська	-	-	-	-	-	-
130	Львівська	-	-	-	-	-	-
140	Миколаївська	-	-	-	-	-	-
150	Одеська	-	-	-	-	-	-
160	Полтавська	-	-	-	-	-	-
170	Рівненська	-	-	-	-	-	-
180	Сумська	-	-	-	-	-	-
190	Тернопільська	-	-	-	-	-	-
200	Харківська	-	-	-	-	-	-
210	Херсонська	-	-	-	-	-	-
220	Хмельницька	-	-	-	-	-	-
230	Черкаська	-	-	-	-	-	-
240	Чернігівська	-	-	-	-	-	-
250	Чернівецька	-	-	-	-	-	-
260	м.Київ	18 350 560,00	18 350 560,00	-	18 241 307,33	18 241 307,33	-
270	м.Севастополь	-	-	-	-	-	-
280	ГУДКУ	-	-	-	-	-	-
980	Всього:	18 350 560,00	18 350 560,00	-	18 241 307,33	18 241 307,33	-

*До запровадження програмно-цільового методу складання та виконання місцевих бюджетів просявляються код та назва тимчасової класифікації видатків та кредитування місцевих бюджетів

В.о.ректора

Казарін Володимир Павлович

Головний бухгалтер

Чуб Людмила Миколаївна

30 січня 2018 р.



